




# HD-TVI Camera

간편설명서

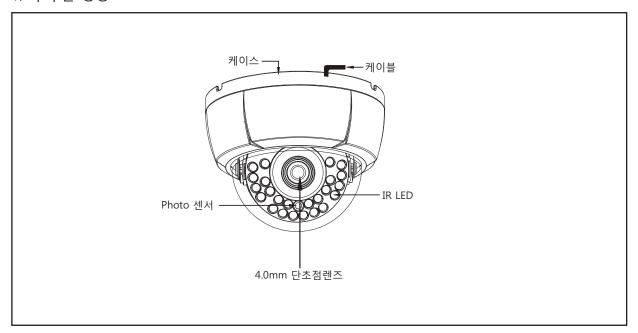
MTC0202DR MTC0205BR



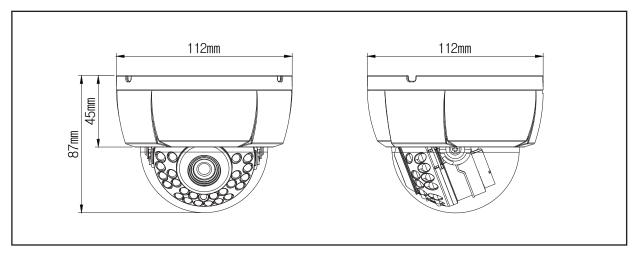


# MTC0202DR

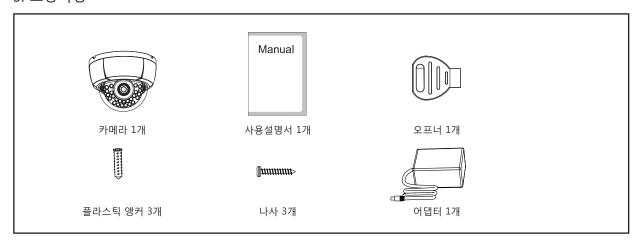
### 1. 각 부분 명칭



## 2. 도면

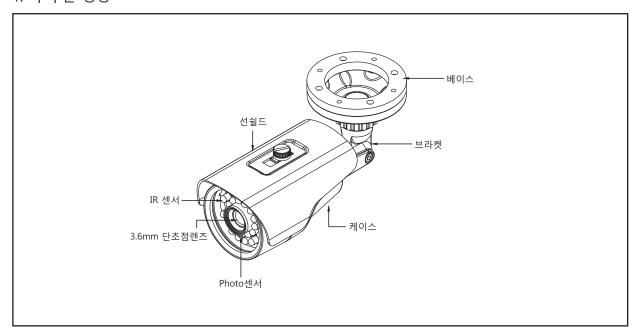


## 3. 포장사양

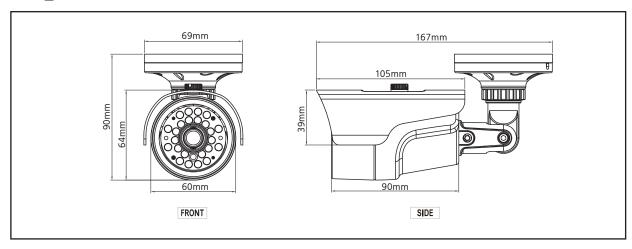


### MTC0205BR

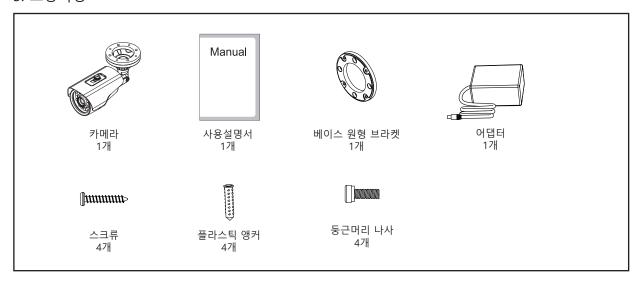
# 1. 각 부분 명칭



### 2. 도면



#### 3. 포장사양



## 주 의





정삼각형 내의 번개표시는, 사용자에게 감전위험을 줄 수 있는 위험 전압을 경고하는 것 입니다.



정삼각형 내의 느낌표 표시는, 제품 작동과 유지에 대한 지침에 따를 것을 경고하는 것 입니다.

정보 - FCC규정 및 CE규정 15조에 의거 해당 제품이 상업적 환경에서 작동시 간섭을 받을 수 있는 유해사항에 대해 적절한 보호를 받을 수 있도록 설계된 A 클레스의디지털 장치를 이용한 테스트 절차를 준수 한다.

해당 장비의 사용지역이 작동시 유해한 간섭을 일으킬 수 있는 지역일 경우, 사용자는 자신의 비용으로 간섭 문제를 해결해야 합니다.

경고 - 제조자로 부터 명시적으로 승인되지 않은 변경이나 수정은 사용 자의 제품 작동 권한이 무효와 될 수 있습니다.

주의 : 감전 및 화재예방을 방지하기 위하여.

- ☞ 지정된 이외의 전원을 사용하지 마십시오.
- ☞ 비 또는 습기에 제품을 노출시키지 마십시오.

설치는 자격을 갖춘 사람으로부터 이루어 져야 하며, 모든 지역 규정을 준수해야 합니다.


# 주 의 사 항

극단적인 온도 환경에 카메라를 설치하지 마십시오. 카메라를 오직 -10° C~+50° C의 온도에서만 사용 하십시오.

특히, 높은 온도에서 사용할 경우, 환기가 잘 되는 곳에서 사용 하십시오.



습도가 높은 환경에 카메라를 설치, 사용하지 마십시오.

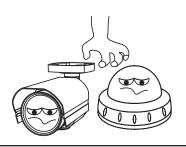


불안정한 빛이 발생되는 환경에 카메라를 설치하지 마십시오.


심한 불빛이나, 빛의 깜박임으로부터 카메라가 비 정상적으로 작동할 수 있습니다.



카메라의 렌즈 앞면을 만지지 마십시오. 이는 카메라 사용시 매우 주의해야 할 사항 입니다. 렌즈 커버에 지문을 남기지 마십시오.



매우 강한 빛에 카메라가 노출되지 않게 하십시오. 카메라의 고장 원인이 됩니다.




카메라를 떨어뜨리거나 물리적 충격을 가하지 마십시오.



비나 액체에 카메라를 노출시키지 마십시오. 만약 카메라가 젖었을 경우, 물기를 바로 제거 하고 말려주십시오.

액체는 전자 부품을 산화 시키는 성분을 갖고 있습니다.



방사능에 노출된 환경에 카메라를 설치, 사용하지 마십시오.

만약 카메라가 방사능에 노출되면, 관련 센서가 고장 나게 됩니다.



주의

- \* 만약 카메라가 직사광선이나 강한 빛에 반사되는 물체에 노출되면, 스미어나 번짐 현상이 나타날 수 있습니다.
- \* 카메라를 전원에 연결하기 이전에, 스펙에 명시된 전원사양을 확인 하시기 바랍니다.

# 안전지침

#### 주의사항

- 카메라는 전문가가 설치해 주십시오.
- 내부에는 사용자가 수리할 수 있는 부품이 없습니다.
- 초기 조정 이외에는 카메라를 분해하지 마십시오.
- 화재나 전기충격이 나지 않도록 적절한 전압케이블을 사용하십시오.
- 설치면적이 카메라의 무게를 지원 할 수 있게 하십시오.

#### 조심스럽게 카메라를 다루십시오:

- 카메라 청소 시 세제를 사용하지 마십시오.
- 직사광선에 노출되지 않도록 하십시오.
- 카메라 설치 시 습기가 높지 않은 곳에 설치하시오.
- ●근처에 가스렌지나 냉각장치를 설치하지 마십시오.
- 비, 습기에 노출 시키지 마십시오.

# 감시 관련 국내 법규

영상 정보 처리 기기 운영자는 개인정보보호법 제25조 제7항에 따라 다음 각 호의 사항이 포함된 영상정보처리기기 운영/관리 방침을 마련하여야 합니다.

- 1. 영상정보처리기기의 설치 근거 및 설치 목적
- 2. 영상정보처리기기의 설치 대수, 설치 위치 및 촬영 범위
- 3. 관리책임자, 담당 부서 및 영상정보에 대한 접근 권한이 있는 사람
- 4. 영상정보의 촬영시간, 보관기간, 보관장소 및 처리방법
- 5. 영상정보처리기기운영자의 영상정보 확인 방법 및 장소
- 6. 정보주체의 영상정보 열람 등 요구에 대한 조치
- 7. 영상정보 보호를 위한 기술적 관리적 및 물리적 조치
- 8. 그 밖에 영상정보처리기기의 설치•운영 및 관리에 필요한 사항

#### [영상정보처리기기 운영/관리 방침 예시]

본 \_\_\_\_\_ (이하 본 사라 함)는 영상정보처리기기 운영/관리 방침을 통해 본 사에서 처리하는 영상정보가 어떠한 용도와 방식으로 이용·관리되고 있는지 알려드립니다.

√ 영상정보처리기기의 설치 근거 및 설치 목적

본 사는 개인정보 보호법 제25조 제1항에 따라 다음과 같은 목적으로 영상정보처리기기를 설치 • 운영 합니다.

- 시설안전 및 화재 예방
- 고객의 안전을 위한 범죄 예방

(주차장에 설치하는 경우)

- 차량도난 및 파손 방지
- ※ 주차대수 30대를 초과하는 규모의 경우「주차장법 시행규칙」제6조 제1항을 근거로 설치·운영 가능
- √ 설치 대수, 설치 위치 및 촬영 범위

설치 대수	설치 위치 및 촬영 범위
00대	건물 로비, 주차장 입구

#### √ 관리책임자 및 접근권한자

귀하의 영상정보를 보호하고 개인영상정보와 관련한 불만을 처리하기 위하여 아래와 같이 개인영상정보 보호책임자를 두고 있습니다.

	이름	직위	소속	연락처
관리책임자	홍길동		0000과	00-0000-0000
접근권한자				

# 감시 관련 국내 법규

√ 영상정보의 촬영시간, 보관기간, 보관장소 및 처리방법

촬영시간	보관기간	보관장소
24시간	촬영일로부터 30일	000실 (보관시설 명)

- 처리방법: 개인영상정보의 목적 외 이용, 제3자 제공, 파기, 열람 등 요구에 관한 사항을 기록 관리하고, 보관기간 만료시 복원이 불가능한 방법으로 영구 삭제(출력물의 경우 파쇄 또는 소각)합니다.
- √ 영상정보처리기기 설치 및 관리 등의 위탁에 관한 사항 (해당하는 경우만)

본 사는 아래와 같이 영상정보처리기기 설치 및 관리 등을 위탁하고 있으며, 관계 법령에 따라 위탁계약시 개인정보가 안전하게 관리될 수 있도록 필요한 사항을 규정하고 있습니다.

수탁업체	담당자	연락처
00시스템	홍길동	02) 000-0000

- √ 개인영상정보의 확인 방법 및 장소에 관한 사항
  - 확인 방법: 영상정보 관리책임자에게 미리 연락하고 본 사를 방문하시면 확인 가능합니다.
  - 확인 장소: 00부서 00팀
- √ 정보주체의 영상정보 열람 등 요구에 대한 조치

귀하는 개인영상정보에 관하여 열람 또는 존재확인 • 삭제를 원하는 경우 언제든지 영상정보처리기기 운영자에게 요구하실 수 있습니다. 단, 귀하가 촬영된 개인영상정보 및 명백히 정보주체의 급박한 생명, 신체, 재산의 이익을 위하여 필요한 개인영상정보에 한정됩니다.

본 사는 개인영상정보에 관하여 열람 또는 존재 확인·삭제를 요구한 경우 지체없이 필요한 조치를 하겠습니다.

√ 영상정보의 안전성 확보조치

본 사가 처리하는 영상정보는 암호화 조치 등을 통하여 안전하게 관리되고 있습니다. 또한 본 사는 개인 영상정보보호를 위한 관리적 대책으로서 개인정보에 대한 접근 권한을 차등 부여하고 있고, 개인영상정보의 위·변조 방지를 위하여 개인영상정보의 생성 일시, 열람시 열람 목적·열람자·열람 일시 등을 기록하여 관리하고 있습니다. 이 외에도 개인영상정보의 안전한 물리적보관을 위하여 잠금장치를 설치하고 있습니다.

√ 개인정보 처리방침 변경에 관한 사항

이 영상정보처리기기 운영•관리 방침은 0000년 0월 00일에 제정되었으며 법령•정책 또는 보안기술의 변경에 따라 내용의 추가•삭제 및 수정이 있을 시에는 시행하기 최소 7일 전에 본 사 홈페이지를 통해 변경사유 및 내용 등을 공지하도록 하겠습니다.

- 공고 일자: 0000년 0월 00일 / 시행 일자: 0000년 0월 00일

# 제품보증서

